



T�RKİYE �R�N İHTİSAS BORSASI
İ�LEM PLATFORMU KULLANIM KILAVUZU




© TÜRİB 2019


“İşbu çalışmada yer alan bilgiler, Türkiye Ürün İhtisas Borsası A.Ş. (TÜRİB) tarafından işletilen elektronik platformda işlem yapmak isteyen yatırımcıları bilgilendirme amacı ile hazırlanmış olup; herhangi bir teklif, yatırım tavsiyesi veya getiri vaadi olarak yorumlanamaz. Çalışmada yer alan bilgiler, konunun uzmanları tarafından derlenmiş ve güvenilir kaynaklarca teyit edilmiş olmakla birlikte; bu bilgilerin doğru, güncel, güvenilir, eksiksiz veya hatasız olduğuna dair TÜRİB tarafından açıkça veya zımnen herhangi bir beyanda veya taahhütte bulunulmamaktadır. TÜRİB işlem platformunda işlem yapmak isteyen yatırımcıların, söz konusu çalışmada yer alan bilgilerin güncelliğini, tamlığını ve doğruluğunu kontrol etmesi, anılan hususlarda tereddüt oluşması halinde TÜRİB’e başvurarak açıklama talep etmesi gerekmekte olup; çalışmada yer alan bilgilerin doğrudan ya da dolaylı olarak herhangi bir zarara sebebiyet vermesi halinde TÜRİB hiçbir şekilde sorumlu tutulamaz. TÜRİB, işbu çalışmayı, bu çalışmadaki bilgilerle herhangi bir şekilde ilişkili olduğu varsayılan bir kayıptan dolayı TÜRİB’e hiçbir şekilde sorumluluk veya yükümlülük yüklenmemesi yönündeki açık şartı ile yayımlamaktadır ve bu şartı, söz konusu içerikte kullanan herkes kabul etmiş sayılacaktır. İşbu çalışmanın tüm hakları TÜRİB’e ait olup; içerdiği bilgiler, TÜRİB’in önceden yazılı izni olmaksızın, kısmen veya tamamen, hiçbir surette kopyalanamaz, ifa edilemez, dağıtılamaz, kiralanamaz, çoğaltılamaz, alt lisans verilemez, değiştirilemez, sonraki kullanımlar için depolanamaz ve benzeri işlemlere tabi tutulamaz.”

TÜRİB İŞLEM PLATFORMU KULLANIM KILAVUZU

Platforma Giriş	2
Benim Sayfam Menüsü	6
Emir İşlemleri	7
Satım Emri Girişi	8
Satım Emri İptal ve Değişim	10
Alım Emri Girişi	11
Alım Emri İptal ve Değişim	13
Özel Emir İşlemleri	15
Anlaşmalı Virman Girişi	16
Virman Onay İşlemleri	18
Raporlar Menüsü	19
Aylık Ürün Grafiği	20
En İyi Fiyat Ekranı	21
Geçmiş Tarihli Emirlerim Raporu	22
Kesinleşen İşlem Defteri	22
Piyasa Ekranı	23
Seans Emirlerim	24
Seans Sonuç Defteri	25
Stok Durum Listesi	25



■ PLATFORMA GİRİŞ



PLATFORMA GİRİŞ


01

TÜRİB İşlem Platformu, Elektronik Ürün Senetleri'nin (ELÜS) güven, serbest rekabet ve istikrar içinde şeffaf ve kolay bir şekilde işlem görmesini sağlayan platformdur. Ürün senedi alım/satım işlemlerinizi bu platform üzerinden yapabilirsiniz.

02


Acentelerimizde yatırımcı kayıt işlemlerinizi tamamladıktan sonra platforma giriş için www.turib.com.tr adresindeki web sitemizin sağ üst kısmında bulunan "TÜRİB İşlem Platformu" yazan butona tıklayınız.

02




03

GERÇEK KİŞİ YATIRIMCI iseniz; "Gerçek Kişi Yatırımcı" butonuna tıklayarak giriş alanına geliniz, doldurulması zorunlu "TC Kimlik No" ve "Şifre" alanlarını özenle doldurarak "Giriş Yap" butonuna tıklayınız. Şifrenizi hatırlamıyorsanız lütfen, "TC Kimlik No" alanını doldurarak "Şifremi Hatırlat" yazısına tıklayınız. Hatırlatma kısa mesajı TÜRİB'de şahsınız adına kayıtlı olan cep telefonunuza iletilecektir. Hattınızın TÜRİB'den gelecek kısa mesajlara açık olduğuna emin olunuz. Emin değilseniz operatörünüz ile iletişime geçerek gerekli onayları veriniz.



04

ŞİRKET (TÜZEL KİŞİ YATIRIMCI) iseniz; “Şirket” butonuna tıklayarak giriş alanına geliniz, doldurulması zorunlu “Vergi No” ve “Şifre” alanlarını özenle doldurarak “Giriş Yap” butonuna tıklayınız. Şifrenizi hatırlamıyorsanız lütfen, “Vergi No” alanını doldurarak “Şifremi Hatırlat” yazısına tıklayınız. Hatırlatma kısa mesajı TÜRİB’de şirketiniz adına kayıtlı olan cep telefonunuza iletilecektir. Hattınızın TÜRİB’den gelecek kısa mesajlara açık olduğuna emin olunuz. Emin değilseniz operatörünüz ile iletişime geçerek gerekli onayları veriniz.



04 Giriş

Gerçek Kişi Yatırımcı	Şirket	Şirket Temsilcisi	Acente
-----------------------	---------------	-------------------	--------

Vergi No

Şifre

Giriş Yap

[Şifremi Hatırlat](#)

05

ŞİRKET TEMSİLCİSİ iseniz; “Şirket Temsilcisi” butonuna tıklayarak giriş alanına geliniz, doldurulması zorunlu “Vergi No” ve “TC Kimlik No” ve “Şifre” alanlarını özenle doldurarak “Giriş Yap” butonuna tıklayınız. Şifrenizi hatırlamıyorsanız lütfen, “Vergi No” ve “TC Kimlik No” alanlarını doldurarak “Şifremi Hatırlat” yazısına tıklayınız. Hatırlatma kısa mesajı Şirketiniz adına yetkilendirilmiş temsilcinin TÜRİB’de kayıtlı olan cep telefonuna iletilecektir. Hattın TÜRİB’den gelecek kısa mesajlara açık olduğuna emin olunuz. Emin değilseniz operatörünüz ile iletişime geçerek gerekli onayları veriniz.



05 Giriş

Gerçek Kişi Yatırımcı	Şirket	Şirket Temsilcisi	Acente
-----------------------	--------	--------------------------	--------

Vergi No

TC Kimlik No


Şifre

Giriş Yap

[Şifremi Hatırlat](#)

06

TÜRİB ACENTESİ YETKİLİ PERSONELİ iseniz; “Acente” butonuna tıklayarak giriş alanına geliniz, doldurulması zorunlu Acente Yetkili Personeline ait “TC Kimlik No” ve “Şifre” alanlarını özenle doldurarak “Giriş Yap” butonuna tıklayınız. Şifrenizi hatırlamıyorsanız lütfen, “TC Kimlik No” alanını doldurarak “Şifremi Hatırlat” yazısına tıklayınız. Hatırlatma kısa mesajı TÜRİB’de kayıtlı Acente Yetkili Personeline ait cep telefonuna iletilecektir. Hattın TÜRİB’den gelecek kısa mesajlara açık olduğuna emin olunuz. Emin değilseniz operatörünüz ile iletişime geçerek gerekli onayları veriniz.




07

Şifre giriş işleminden sonra “Giriş Yap” butonuna tıklayınız.

08

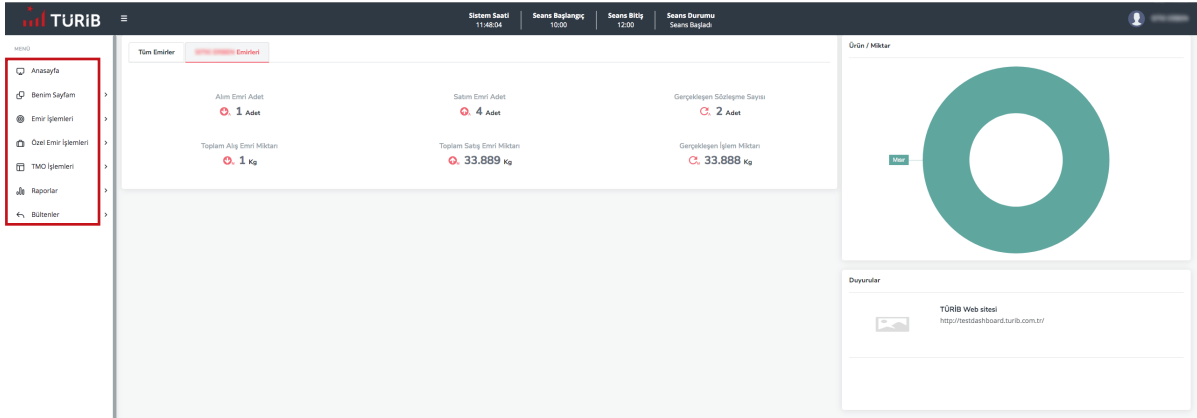
Cep telefonunuza erişim kodu iletilecektir. Gelecek olan erişim kodu mesajı aşağıdaki gibidir. Mesaj ile gelen erişim kodunu giriniz ve “Giriş Yap” butonuna tıklayınız.

09 Giriş işleminizi tamamladıktan sonra Anasayfa ekranına yönlendirileceksiniz.

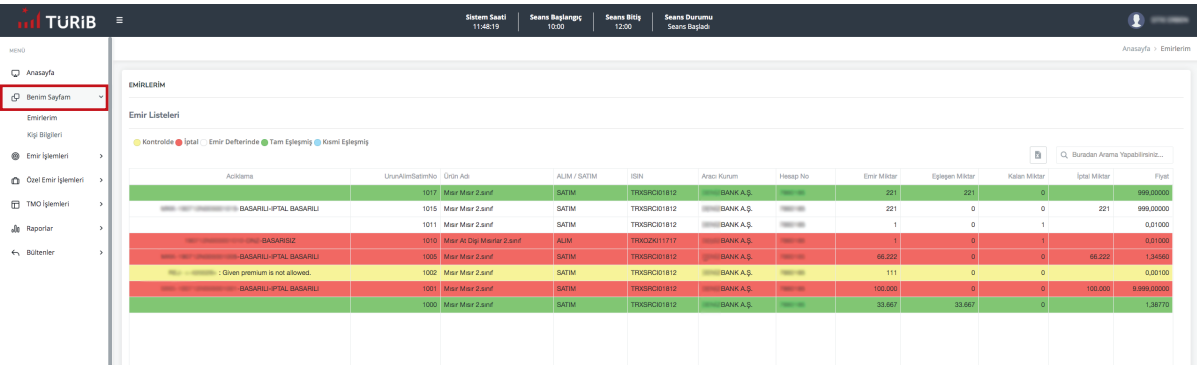
10 Anasayfada o günkü seansa ait genel bilgiler yer almaktadır.

11 Ekranın solunda yer alan menüler sizi farklı tipte emir işlemlerine, raporlara ve bültenlere ulaştıracak alanlardır.



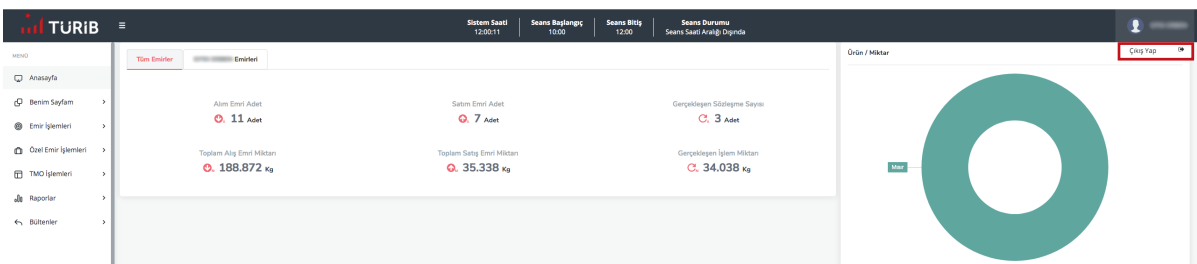
BENİM SAYFAM MENÜSÜ

12 “Benim Sayfam” başlığını tıkladığınızda kişi bilgilerinizi, seans boyunca girmiş olduğunuz emirleri ve emirlerinizin durumlarını takip edebilirsiniz. “Benim Sayfam” menüsü içinde bulunan “Emirlerim” ve “Kişi Bilgileri” sayfalarından detaylı bilgilere ulaşabilirsiniz.




Açıklama	UrunAdi	ALIM / SATIM	ISIN	Aracı Kurum	Hesap No	Emir Miktar	İşlenen Miktar	Kalan Miktar	İşlet Miktar	Fiyat
BASARILI-PTAL BASARILI	1017 Meur Meur 2.azif	SATIM	TRKSPC01812	BANK A.Ş.	100000	221	221	0	221	999.00000
BASARILI-PTAL BASARILI	1018 Meur Meur 2.azif	SATIM	TRKSPC01812	BANK A.Ş.	100000	221	0	0	221	999.00000
BASARILI-PTAL BASARILI	1011 Meur Meur 2.azif	SATIM	TRKSPC01812	BANK A.Ş.	100000	1	0	1	1	0.01000
BASARILI-PTAL BASARILI	1010 Meur Meur 2.azif	ALIM	TRKSPC01812	BANK A.Ş.	100000	1	0	1	1	0.01000
BASARILI-PTAL BASARILI	1009 Meur Meur 2.azif	SATIM	TRKSPC01812	BANK A.Ş.	100000	88.222	0	0	88.222	1.34500
BASARILI-PTAL BASARILI	1002 Meur Meur 2.azif	SATIM	TRKSPC01812	BANK A.Ş.	100000	111	0	0	111	0.00100
BASARILI-PTAL BASARILI	1001 Meur Meur 2.azif	SATIM	TRKSPC01812	BANK A.Ş.	100000	100.000	0	0	100.000	8.999.00000
BASARILI-PTAL BASARILI	1000 Meur Meur 2.azif	SATIM	TRKSPC01812	BANK A.Ş.	100000	33.887	33.887	0	33.887	1.38770

13 Anasayfada isminizin üzerine tıkladığınızda açılan “Çıkış Yap” butonuna tıklayarak sistemden çıkış yapabilirsiniz.



■ EMİR İŞLEMLERİ



EMİR İŞLEMLERİ

01

“Emir İşlemleri” menüsü ile emir girişi veya emir iptali işlevlerini yerine getirebilirsiniz.

SATIM EMRİ GİRİŞİ

02

Satım emri vermek için “Satım Emri Girişi” yazısını tıklayınız. Satım Emri Giriş ekranı satım emri girişi yapmanızı sağlar. Hesabınızda en az satmak istediğiniz ürün miktarında ELÜS’ün mevcut olması gerekmektedir, aksi takdirde satış emriniz kabul edilmeyecektir.

Not: Rehinli ve krediye konu edilmiş ürünlere ait satış işlemleri gerçekleştirilememektedir.

03

Yatırım hesabı bölümünde işlem yapmak istediğiniz hesabı seçiniz.

Not: Eğer birden fazla yatırım hesabınız varsa doğru hesap numarasını seçtiğinizden emin olunuz.

04

Ürün alanından ürününüzü seçtikten sonra satmak istediğiniz fiyatı yazarak satım emri oluşturabilirsiniz.

05

“Tüm Alış Emirleri” bölümünden ürününüze ait bekleyen bir teklif veya ürününüzü satmak istediğiniz fiyata bir alım emri olup olmadığını kontrol ederek bu fiyat sizin için uygunsa satım emri verebilirsiniz.

Not: Doğru ürünü seçtiğinizden emin olunuz.

06

Yatırım hesabı, ürün, fiyat ve miktar bilgilerinin doğruluğuna emin olduktan sonra “kaydet” butonuna tıklayarak satım emrinizi onaylayınız.

07

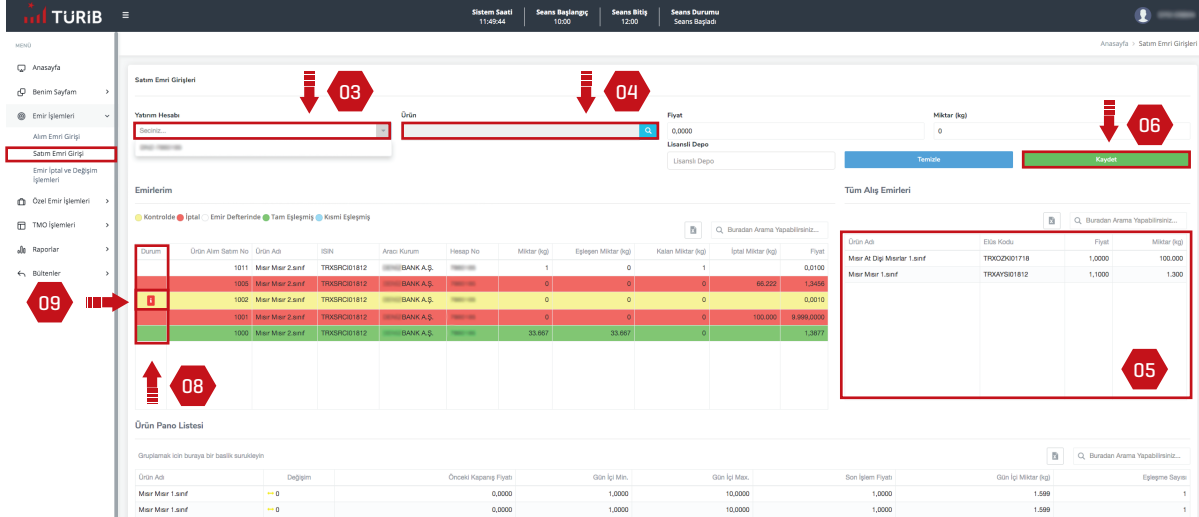
“Emirlerim” ekranında emrinizi kontrol ediniz. Bu ekranda yer alan renkler emriniz ile ilgili değişik durumları ifade etmektedir. Örneğin; eşleşen emirlerinizi [yani satılmış olan ürünlerinizi] yeşil renkte bir işlem olarak görebilirsiniz, kısmen eşleşen emirlerinizi [yani kısmen satılmış olan ürünlerinizi] mavi renkte görebilirsiniz.

08

Ekranın sol altındaki “Emirlerim” ekranında sol altta bulunan “Emirlerim” listesinde ilk sütunda yer alan “Durum” sütununu seans süresince takip ediniz.

09

“i” üzerine fare ile tıklayarak gelen durum bilgisini okuyunuz. “Stok Yetersiz” uyarısı alıyorsanız raporlar menüsünden “Stok Durum Listesini” kontrol ediniz ve sorun varsa satış yaptığınız hesabınızın olduğu banka/aracı kurum ile iletişime geçiniz.

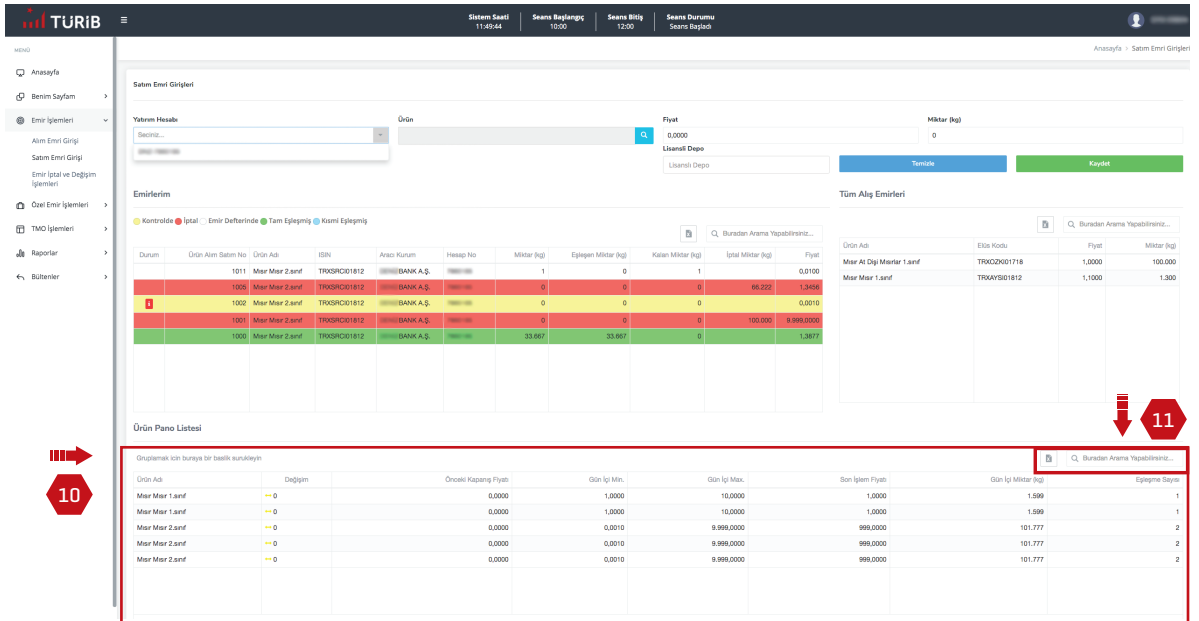


10

“Ürün Pano Listesine” satım emri girişleri sayfasının altından ulaşabilirsiniz.

11

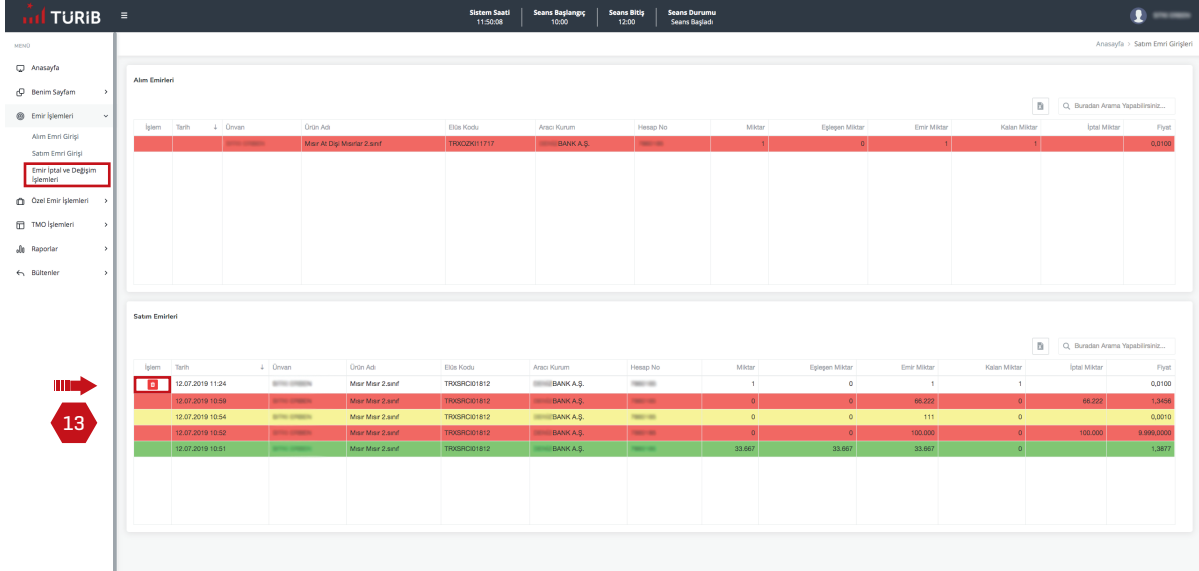
“Ürün Pano Listesinin” sağ üst tarafında bulunan Excel işaretine tıklayarak verileri Excel tablosuna aktarabilirsiniz. Ayrıca bu alandan arama yapabilirsiniz, bunun için büyüteç işaretine tıklayarak istediğiniz bilgiyi filtreleyebilirsiniz.



SATIM EMRİ İPTAL VE DEĞİŞİM

12

“Emir İptal ve Değişim” menüsü henüz eşleşmemiş emirlerinizi iptal etmenizi sağlar. Kırmızı renkte olan emirler iptal edilen emirleri göstermektedir.

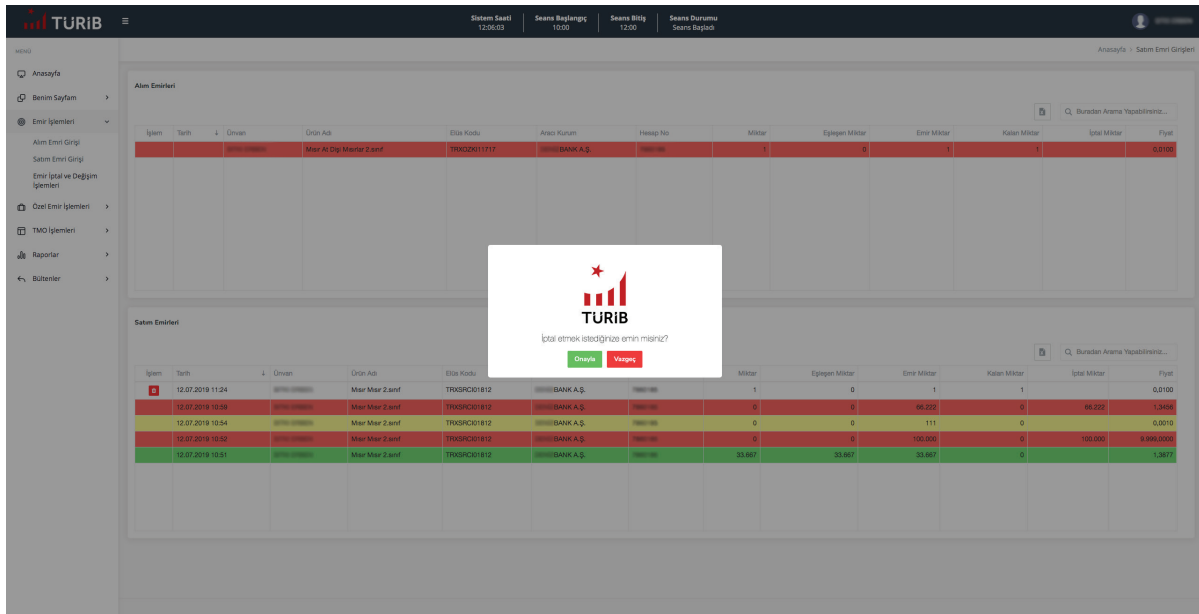


The screenshot shows the TURİB system interface. On the left, the 'Emir İptal ve Değişim' menu is highlighted. The main area displays two tables: 'Alın Emirleri' and 'Satım Emirleri'. The 'Satım Emirleri' table is highlighted with a red box and a red arrow pointing to it.

İşlem	Tarih	Önvan	Örün Adı	Elas Kodu	Anas Kurum	Hesap No	Miktar	Eğilen Miktar	Emir Miktar	Kalan Miktar	İptal Miktar	Fiyat
12.07.2019 11:24			Mar Ar Dış Menar 2. sınıf	TRKSCD1812	BANK A.Ş.	1000000	1	0	1	1	0,0100	
12.07.2019 10:58			Mar Mar 2. sınıf	TRKSCD1812	BANK A.Ş.	1000000	0	0	96,222	0	96,222	1,3458
12.07.2019 10:54			Mar Mar 2. sınıf	TRKSCD1812	BANK A.Ş.	1000000	0	0	111	0	0,0010	
12.07.2019 10:52			Mar Mar 2. sınıf	TRKSCD1812	BANK A.Ş.	1000000	0	0	100,000	0	100,000	9,999,0000
12.07.2019 10:51			Mar Mar 2. sınıf	TRKSCD1812	BANK A.Ş.	1000000	33,867	33,867	33,867	0	1,3872	

13

Kısmen eşleşen emrinizin eşleşmemiş kısmını da iptal edebilirsiniz. İşlemi iptal edebilmek için işlem sütunundaki çöp kutusu simgesine tıklayınız.



The screenshot shows the TURİB system interface. On the left, the 'Emir İptal ve Değişim' menu is highlighted. The main area displays two tables: 'Alın Emirleri' and 'Satım Emirleri'. The 'Satım Emirleri' table is highlighted with a red box and a red arrow pointing to it. A confirmation dialog box is displayed in the center of the screen, asking 'İptal etmek istediğiniz emrinizi mi iptal edersiniz?' with 'Onayla' and 'Vazgeç' buttons.

İşlem	Tarih	Önvan	Örün Adı	Elas Kodu	Anas Kurum	Hesap No	Miktar	Eğilen Miktar	Emir Miktar	Kalan Miktar	İptal Miktar	Fiyat
12.07.2019 11:24			Mar Mar 2. sınıf	TRKSCD1812	BANK A.Ş.	1000000	1	0	1	1	0,0100	
12.07.2019 10:58			Mar Mar 2. sınıf	TRKSCD1812	BANK A.Ş.	1000000	0	0	96,222	0	96,222	1,3458
12.07.2019 10:54			Mar Mar 2. sınıf	TRKSCD1812	BANK A.Ş.	1000000	0	0	111	0	0,0010	
12.07.2019 10:52			Mar Mar 2. sınıf	TRKSCD1812	BANK A.Ş.	1000000	0	0	100,000	0	100,000	9,999,0000
12.07.2019 10:51			Mar Mar 2. sınıf	TRKSCD1812	BANK A.Ş.	1000000	33,867	33,867	33,867	0	1,3872	

14

Emriniz eşleşti ve işleme dönüştü ise iptal edemezsiniz.

ALIM EMRİ GİRİŞİ

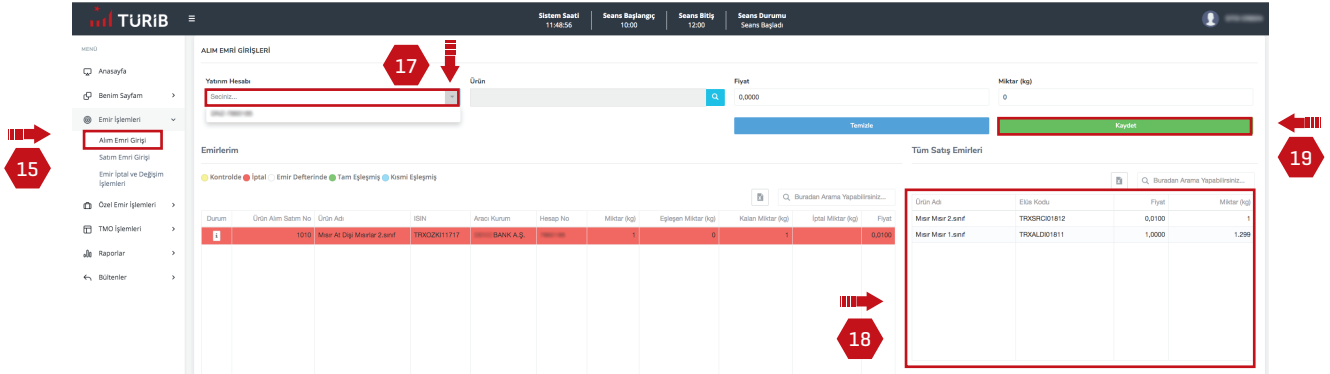
15

“Alım Emri Girişi” ekranı için “Alım Emri Girişi” yazısına bir kez tıklayınız.

Not: Alım emrinizin bankanız/aracı kurumunuz tarafından onaylanabilmesi için alım emri vereceğiniz tutarın hesabınızda mevcut olması gerekmektedir.

16

“Alım Emri Girişi” ekranı alım emri girişi yapmanızı sağlar.



ALIM EMRİ GİRİŞİ

Sistem Saati: 11:48:56 | Sema Başlangıç: 10:00 | Sema Bitiş: 12:00 | Sema Durumu: Sema Başladı

Yatırım Hesabı (17) | Ürün | Fiyat | Miktar (kg)

0,0000 | 0

Emirlerim | **Tüm Satış Emirleri** (19)

Emirlerim (18)

Durum	Ürün Alım Sema No	Ürün Adı	ISIN	Araç Kurum	Hesap No	Miktar (kg)	Eğilim Miktar (kg)	Kazan Miktar (kg)	İptal Miktar (kg)	Fiyat
1	1010	Mısır Akı Dış Mısır 2. sınıf	TRAD20111712	SANK A.Ş.	1000000000	5	5	0	0	0,0100

Tüm Satış Emirleri

Ürün Adı	Elke Kodu	Fiyat	Miktar (kg)
Mısır Mısır 2. sınıf	TRMSR001812	0,0100	1
Mısır Mısır 1. sınıf	TRXALD01811	1,0000	1,299

Kaydet (19)

17

Yatırım hesabı bölümünde işlem yapmak istediğiniz hesabı seçiniz.

Not: Doğru hesap numarasını seçtiğinizden emin olunuz.

18

“Tüm Satış Emirleri” bölümünden o anda satışta olan bütün ürünleri görebilir ve alım yapmak istediğiniz ürün grubu ve ISIN’ı seçebilir veya henüz satışta olmayan bir ürün için kendiniz bir alım emri oluşturabilirsiniz.

Not: Doğru ürünü seçtiğinizden emin olunuz.

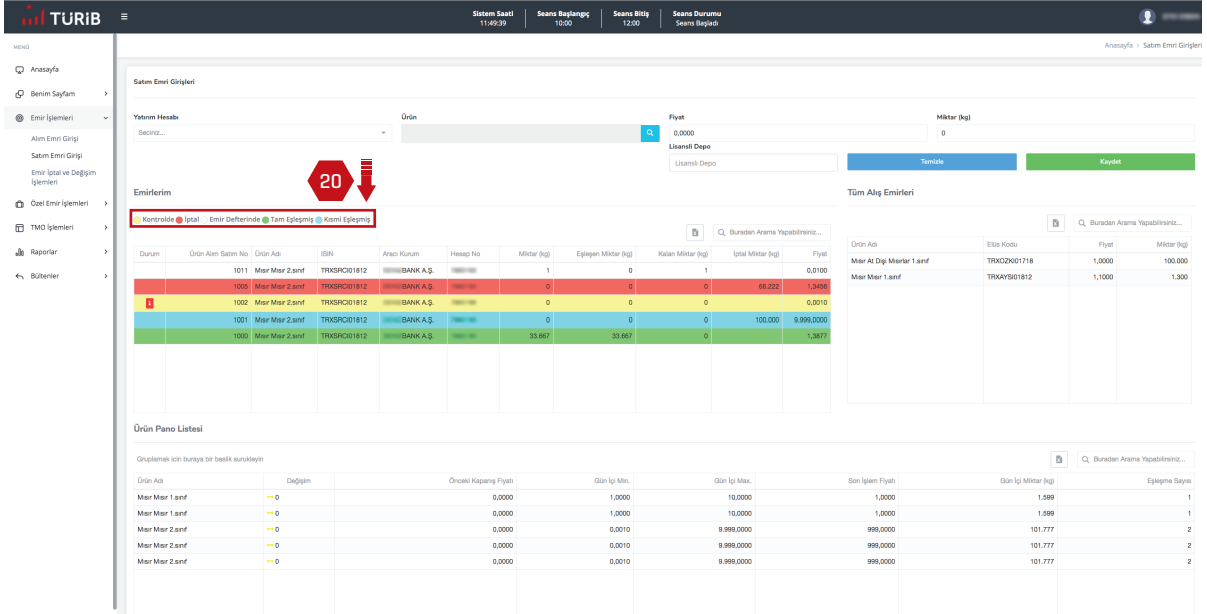
19

Yatırım hesabı, ürün, fiyat ve miktar bilgilerinin doğruluğuna emin olduktan sonra “kaydet” butonuna tıklayarak alım emrinizi onaylayınız.



20

Ekranın sol altındaki “Emirlerim” ekranında emrinizi kontrol ediniz. Bu ekranda yer alan renkler emriniz ile ilgili değişik durumları ifade etmektedir. Örneğin; eşleşen emirlerinizi [yani almış olduğunuz ürünleri] yeşil renkte bir işlem olarak görebilirsiniz; kısmen eşleşen emirlerinizi [yani kısmen almış olduğunuz ürünleri] mavi renkte görebilirsiniz.



Emirlerim

Durum **Örün Alım Satım No** **Örün Adı** **ISIN** **Aracı Kurum** **Hesap No** **Miktar (kg)** **Eşleşen Miktar (kg)** **Kalan Miktar (kg)** **İptal Miktar (kg)** **Fiyat**

Durum	Örün Alım Satım No	Örün Adı	ISIN	Aracı Kurum	Hesap No	Miktar (kg)	Eşleşen Miktar (kg)	Kalan Miktar (kg)	İptal Miktar (kg)	Fiyat
1011	Mmr Mmr 2. sınıf	TRXSRC01812	BANK A.Ş.	1	0	0	0	0	0	0,0100
1009	Mmr Mmr 2. sınıf	TRXSRC01812	BANK A.Ş.	0	0	0	0	0	0	66,232
1002	Mmr Mmr 2. sınıf	TRXSRC01812	BANK A.Ş.	0	0	0	0	0	0	0,0010
1001	Mmr Mmr 2. sınıf	TRXSRC01812	BANK A.Ş.	0	0	0	0	0	0	100,000
1000	Mmr Mmr 2. sınıf	TRXSRC01812	BANK A.Ş.	33,667	33,667	0	0	0	0	9,999,000

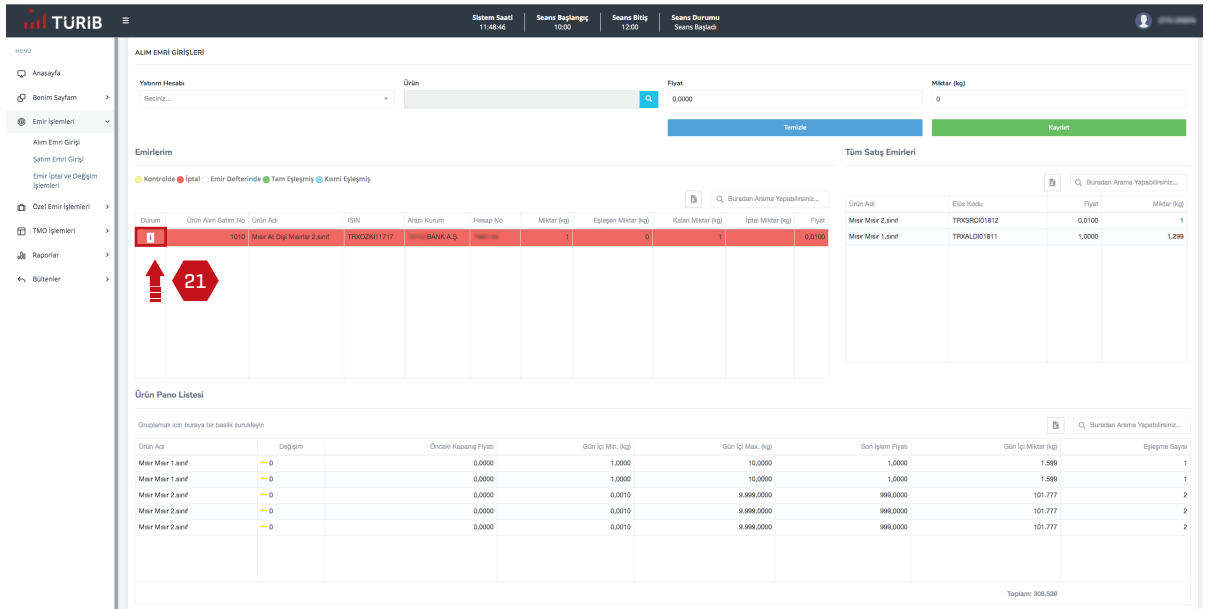
Örün Pano Listesi

Örnekleme için buraya bir baslık sürükleyin

Örün Adı	Değişim	Önceki Kapanış Fiyatı	Gün İçi Min.	Gün İçi Max.	Son İşlem Fiyatı	Gün İçi Miktar (kg)	Eşleşme Sayısı
Mmr Mmr 1. sınıf	0	0,0000	1,0000	10,0000	1,0000	1,599	1
Mmr Mmr 1. sınıf	0	0,0000	1,0000	10,0000	1,0000	1,599	1
Mmr Mmr 2. sınıf	0	0,0000	0,0010	9,999,0000	999,0000	101,777	2
Mmr Mmr 2. sınıf	0	0,0000	0,0010	9,999,0000	999,0000	101,777	2
Mmr Mmr 2. sınıf	0	0,0000	0,0010	9,999,0000	999,0000	101,777	2

21

“Alım Emri Girişi” ekranında bulunan emirlerim listesindeki “Durum” bilgisine bakınız. “İ” üzerine fare ile tıklayarak gelen durum bilgisini okuyunuz. “Bakiye Yetersiz” uyarısı alıyorsanız hesap numaranızın olduğu banka/aracı kurum ile iletişime geçiniz.



Alım Emri Girişleri

Durum **Örün Alım Satım No** **Örün Adı** **ISIN** **Aracı Kurum** **Hesap No** **Miktar (kg)** **Eşleşen Miktar (kg)** **Kalan Miktar (kg)** **İptal Miktar (kg)** **Fiyat**

Durum	Örün Alım Satım No	Örün Adı	ISIN	Aracı Kurum	Hesap No	Miktar (kg)	Eşleşen Miktar (kg)	Kalan Miktar (kg)	İptal Miktar (kg)	Fiyat
1010	Mmr Mmr 2. sınıf	TRXSRC01812	BANK A.Ş.	1	0	0	0	0	0	0,0100

Örün Pano Listesi

Örnekleme için buraya bir baslık sürükleyin

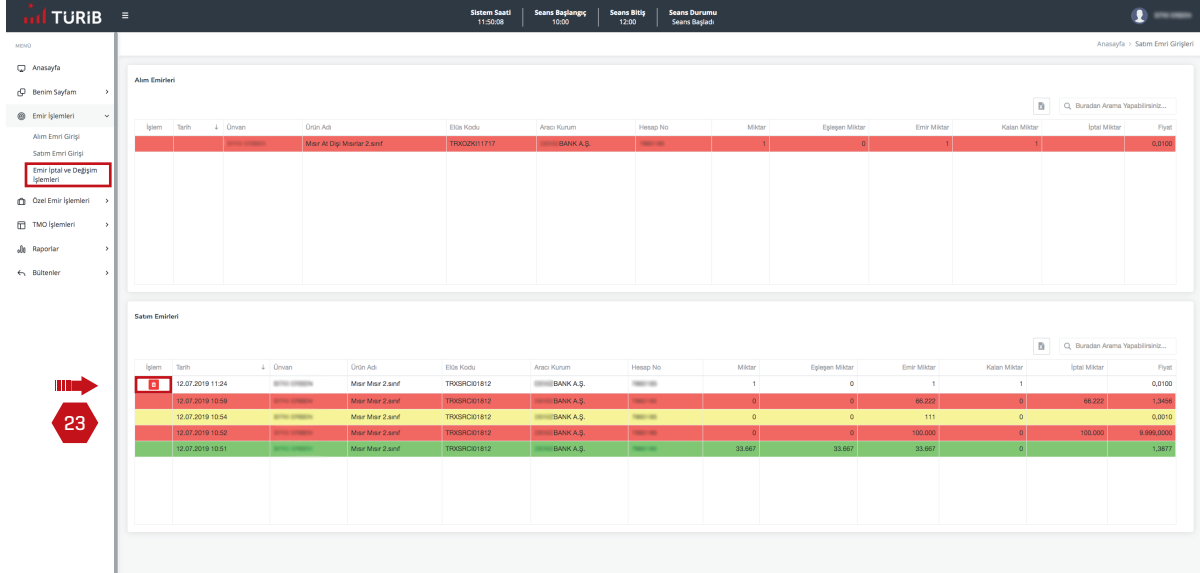
Örün Adı	Değişim	Önceki Kapanış Fiyatı	Gün İçi Min.	Gün İçi Max.	Son İşlem Fiyatı	Gün İçi Miktar (kg)	Eşleşme Sayısı
Mmr Mmr 1. sınıf	0	0,0000	1,0000	10,0000	1,0000	1,599	1
Mmr Mmr 1. sınıf	0	0,0000	1,0000	10,0000	1,0000	1,599	1
Mmr Mmr 2. sınıf	0	0,0000	0,0010	9,999,0000	999,0000	101,777	2
Mmr Mmr 2. sınıf	0	0,0000	0,0010	9,999,0000	999,0000	101,777	2
Mmr Mmr 2. sınıf	0	0,0000	0,0010	9,999,0000	999,0000	101,777	2

Toplam: 308,529

ALIM EMRİ İPTAL VE DEĞİŞİM

22

“Emir İptal ve Değişim” menüsü henüz eşleşmemiş emirlerinizi iptal etmenizi sağlar.



Alım Emirleri

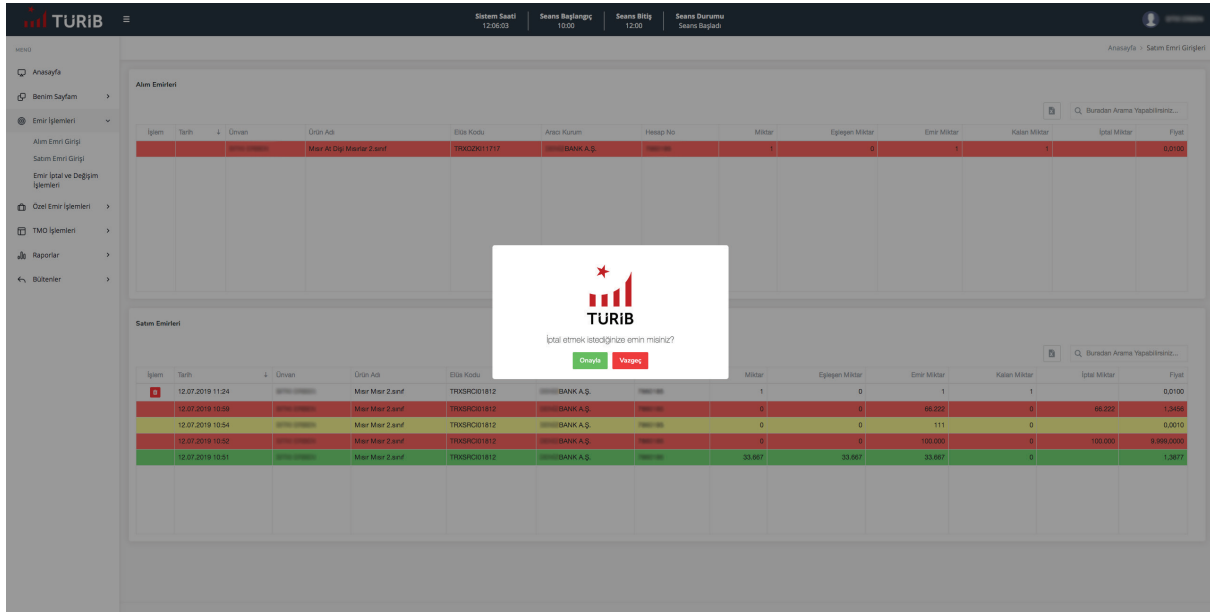
İşlem	Tarih	Önvan	Önvan Adı	Elde Kodu	Araç Kurum	Hesap No	Miktar	Eğleşen Miktar	Emir Miktar	Kalan Miktar	İptal Miktar	Fiyat
			Mar Ar Dış Menar Z arnı	TRNGRC011717	BANK A.Ş.		1	0	1	1		0,0100

Satım Emirleri

İşlem	Tarih	Önvan	Önvan Adı	Elde Kodu	Araç Kurum	Hesap No	Miktar	Eğleşen Miktar	Emir Miktar	Kalan Miktar	İptal Miktar	Fiyat
	12.07.2019 11:24		Mar Mar Z arnı	TRNGRC01812	BANK A.Ş.		1	0	1	1		0,0100
	12.07.2019 10:59		Mar Mar Z arnı	TRNGRC01812	BANK A.Ş.		2	0	99,222	0	99,222	1,3458
	12.07.2019 10:54		Mar Mar Z arnı	TRNGRC01812	BANK A.Ş.		0	0	111	0	0	0,0010
	12.07.2019 10:52		Mar Mar Z arnı	TRNGRC01812	BANK A.Ş.		2	0	100,000	0	100,000	9,999,0000
	12.07.2019 10:51		Mar Mar Z arnı	TRNGRC01812	BANK A.Ş.		33,667	33,667	33,667	0		1,3872

23

Kısmen eşleşen emrinizin eşleşmemiş kısmını da iptal edebilirsiniz.



İptal etmek istediğiniz emir mişiniz?

Onayla **Vazgeç**

24

Emriniz eşleşti ve işleme dönüştü ise iptal edemezsiniz.

25

“Ürün Pano Listesinin” sağ üst tarafında bulunan Excel işaretine tıklayarak verileri Excel tablosuna aktarabilirsiniz. Ayrıca bu alandan arama yapabilirsiniz, bunun için büyüteç işaretine tıklayarak istediğiniz veriyi filtreleyebilirsiniz.

Sistem Saati
11:48:56
Satış Başlangıç
10:00
Satış Bitiş
12:00
Satış Durumu
Satışın Başlağı

ALIM EMRİ GİRİŞLERİ

Yatırım Hesabı

Örün

Fiyat

Miktar (kg)

Tamamla
Kayıt

Emirlerim

● Kontrolde ● İptal ● Emir Defterinde ● Tam Eşleşmiş ● Kısmi Eşleşmiş

Durum	Örün Alım Satım No	Örün Adı	ISIN	Araç Kurum	Hesap No	Miktar (kg)	Eşleşen Miktar (kg)	Kalan Miktar (kg)	İptal Miktar (kg)	Fiyat
İ	1010	Mısır Ak Dış Mısır 2.sınıf	TRKGD011717	1010 BANK A.Ş.	101010	1	0	1	0,0100	0,0100

Tüm Satış Emirleri

Örün Adı	Elde Kodu	Fiyat	Miktar (kg)
Mısır Mısır 2.sınıf	TRKSPD1812	0,0100	1
Mısır Mısır 1.sınıf	TRKALD1811	1,0000	1,299

Örün Pano Listesi

Güncelleme için buraya bir başlık sunun

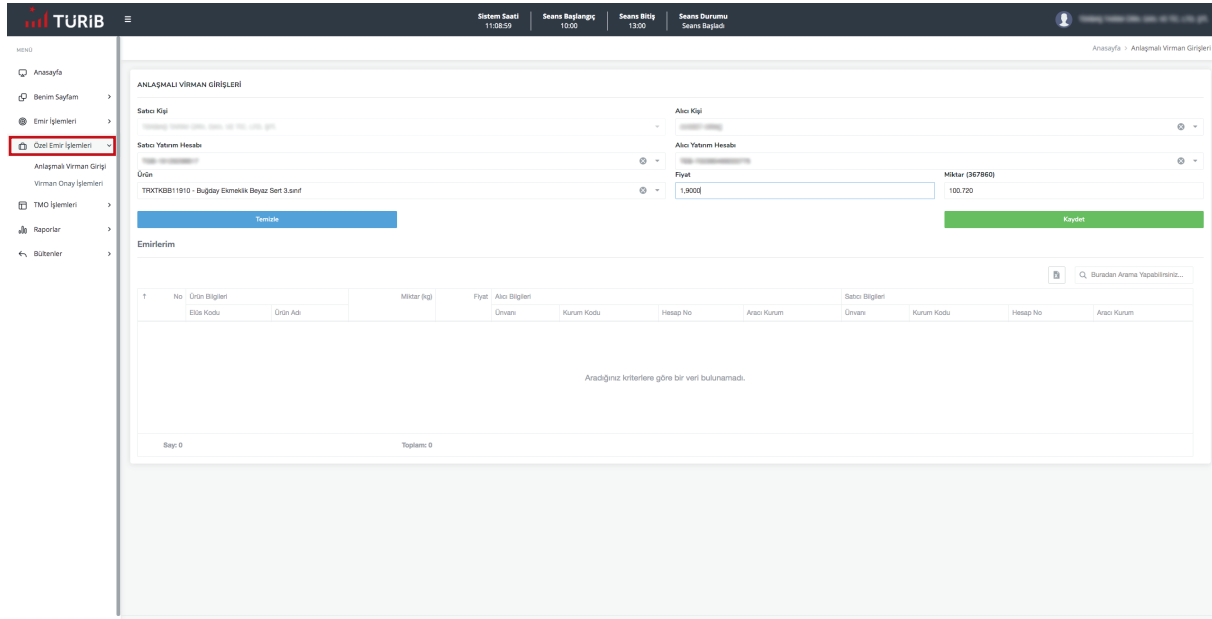
Örün Adı	Değişim	Önceki Kapasite Fiyatı	Gün İçi Min. (kg)	Gün İçi Max. (kg)	Son İşlem Fiyatı	Gün İçi Minus (kg)	Eşleşme Sayısı
Mısır Mısır 1.sınıf	→ 0	0,0000	1,0000	10,0000	1,0000	1,009	1
Mısır Mısır 1.sınıf	→ 0	0,0000	1,0000	10,0000	1,0000	1,009	1
Mısır Mısır 2.sınıf	→ 0	0,0000	0,0010	9,999,0000	999,0000	101,777	2
Mısır Mısır 2.sınıf	→ 0	0,0000	0,0010	9,999,0000	999,0000	101,777	2
Mısır Mısır 2.sınıf	→ 0	0,0000	0,0010	9,999,0000	999,0000	101,777	2

Toplam: 308,929

■ ÖZEL EMİR İŞLEMLERİ



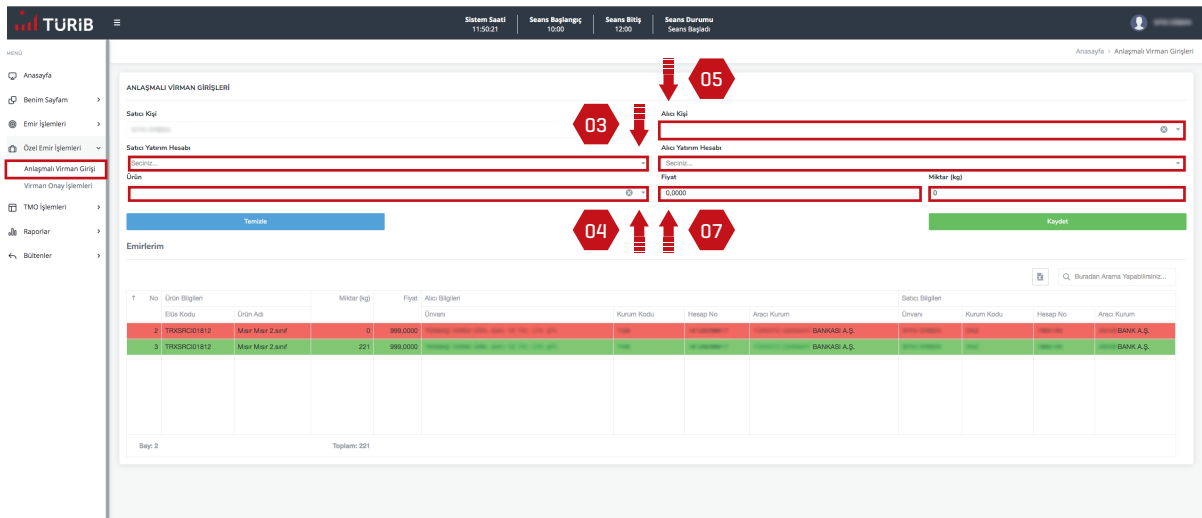
ÖZEL EMİR İŞLEMLERİ



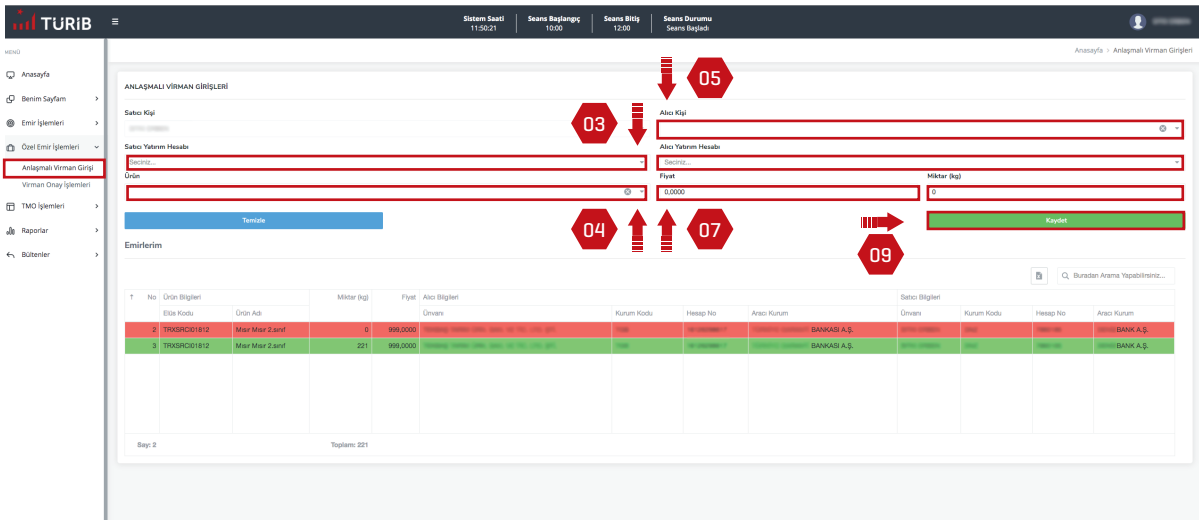
01 Özel Emir nedir? Satıcı tarafından ürün bazında fiyat, miktar ve alıcı tarafın önceden belirlenerek işlem sistemine iletilen emirler özel emirler olarak adlandırılmaktadır. Özel emir işlemlerine ekranın solunda yer alan menüden giriş yapabilirsiniz.

ANLAŞMALI VİRMAN GİRİŞİ

02 TÜRİB’de özel emir işlemi yapmak istiyorsanız lütfen ekranın solunda yer alan alandan “Anlaşmalı Virman Girişi” yazısına tıklayınız. Bu ekranda fiyat ve miktar kısıtlamalarına tabi olmadan emir girebilirsiniz. İşlemin karşı tarafı “Virman Onay İşlemleri” menüsünden gerekli kontrolü yaparak emri onaylar ve emirler birbirleri ile eşleşir.



- 03 Satıcı olarak ELÜS bulunan yatırım hesap numaranızı seçiniz.
- 04 Satmak istediğiniz ürünü, ürün alanından seçiniz.
- 05 “Alıcı Kişi” alanına alıcı kişi veya unvanı giriniz.
- 06 Alıcı tarafa ait yatırım hesap numarasını “Alıcı Yatırım Hesabı” alanına giriniz.
- 07 Fiyat alanına satmak istediğiniz anlaşmalı fiyatı giriniz.
- 08 Satmak istediğiniz ürüne ait miktarı giriniz.
- 09 “Kaydet” butonuna tıklayarak anlaşmalı emri oluşturunuz.



ANLAŞMALI YATIRIM GİRİŞLERİ

Satıcı Kişi:

Alıcı Kişi:

Satıcı Yatırım Hesabı:

Alıcı Yatırım Hesabı:

Fiyat:

Miktar (kg):

T	No	Örün Bilgileri	Miktar (kg)	Fiyat	Alıcı Bilgileri	Kurum Kodu	Hesap No	Anasayfa
2	TR09RCD1812	Man Maa 2.ara	800,0000	800,0000	Man Maa 2.ara	TR09RCD1812	800,0000	BANKAİ A.Ş.
3	TR09RCD1812	Man Maa 2.ara	281	800,0000	Man Maa 2.ara	TR09RCD1812	800,0000	BANKAİ A.Ş.

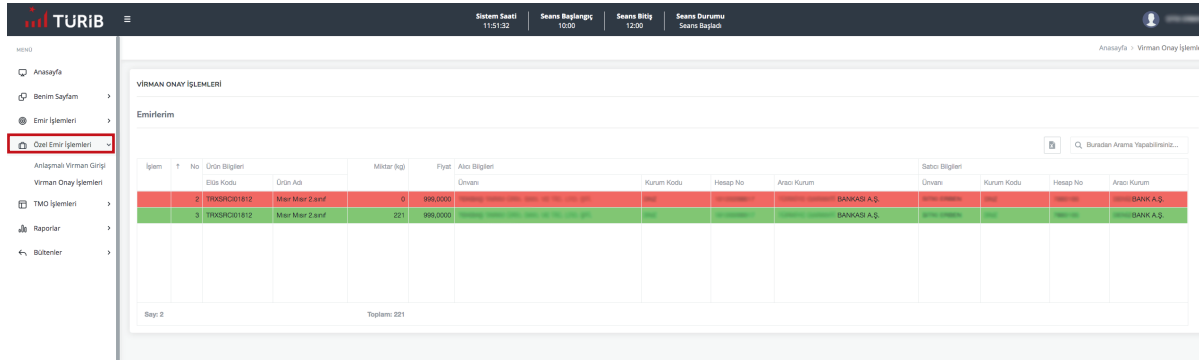
Say: 2 Toplam: 221



VİRMAN ONAY İŞLEMLERİ

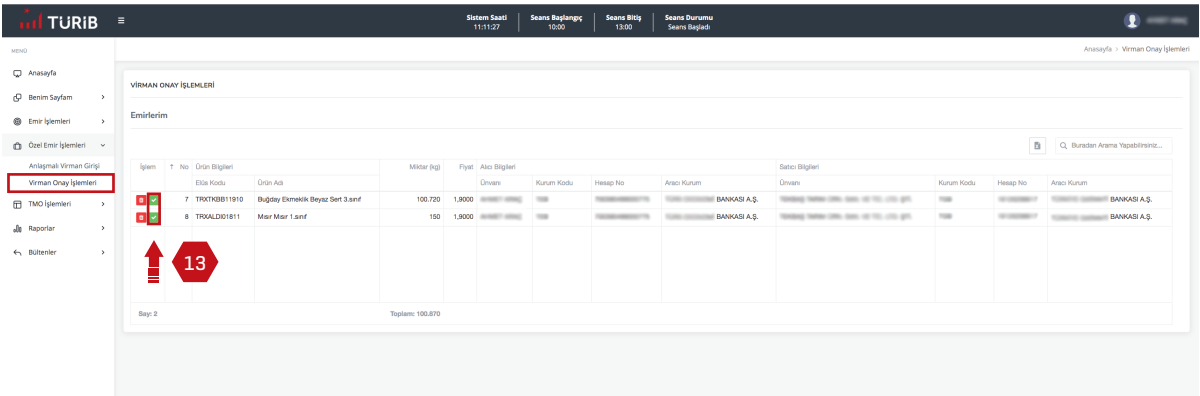
10 “Anlaşmalı Virman İşlemlerinde” alıcı taraf iseniz;

11 İşlem platformuna erişim sağlayarak menüde yer alan “Özel Emir İşlemleri” yazısına tıklayınız.

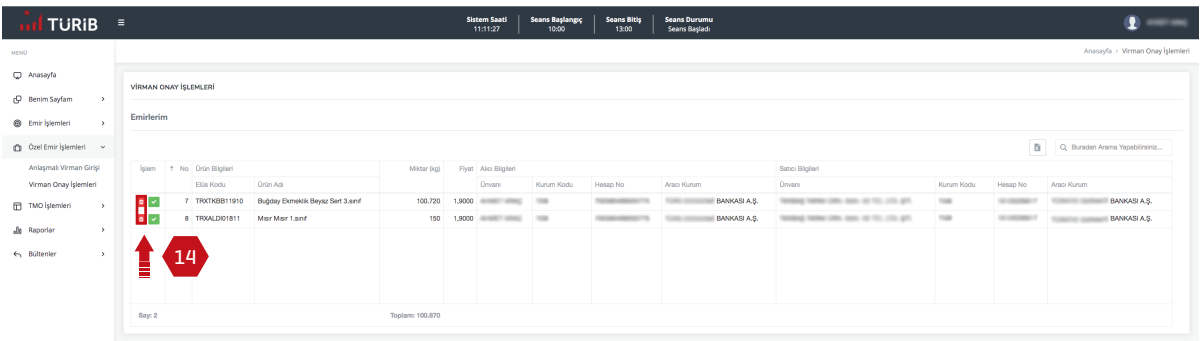


12 “Virman Onay İşlemlerine” tıklayınız.

13 Açılan ekranda “Emirlerim” alanına gelen emirleri dikkatlice kontrol ediniz. Eğer listede yer alan emir almak istediğiniz bir emir ise; yeşil onay işaretine tıklayarak emri onaylayınız. Banka/aracı kurum hesabınızda yeterli bakiye olması durumunda işleminiz otomatik olarak gerçekleşecektir.



14 Eğer listede yer alan emir almak istemediğiniz bir ürün ise kırmızı çöp kutusu işaretine tıklayınız. Böylelikle emir reddedilecektir.



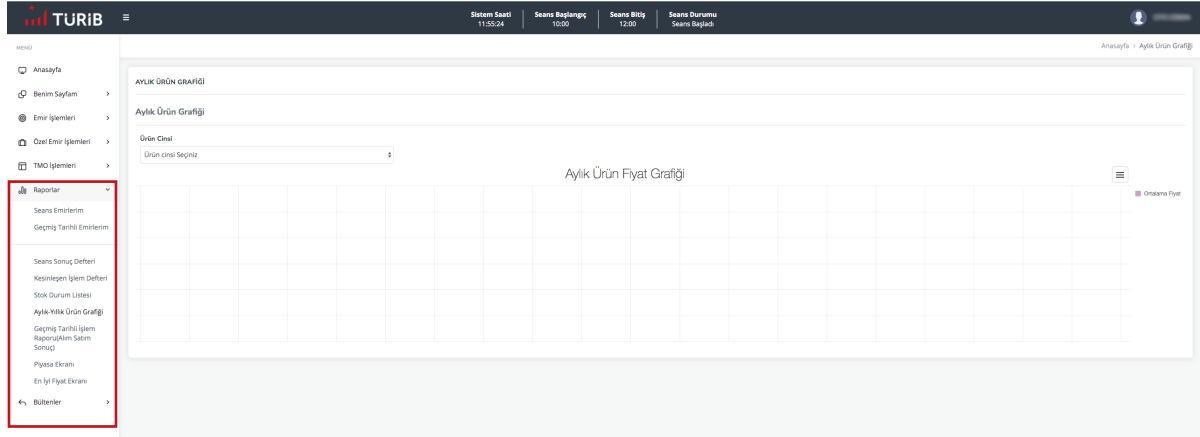
■ RAPORLAR MENÜSÜ



RAPORLAR MENÜSÜ

01

Emir ve işlemlere ait bilgilerin takibini, piyasadaki işlemler ile işlem yapılan hesabınıza ait bilgilerin sorgulanmasını, ekranda görüntülenen kullanıcıya özel bilgilerin yazıcı aracılığıyla dökümünü, piyasaya ilişkin bilgilerin takibini ve Excel programına veri aktarımını sağlar.



AYLIK ÜRÜN GRAFİĞİ

02

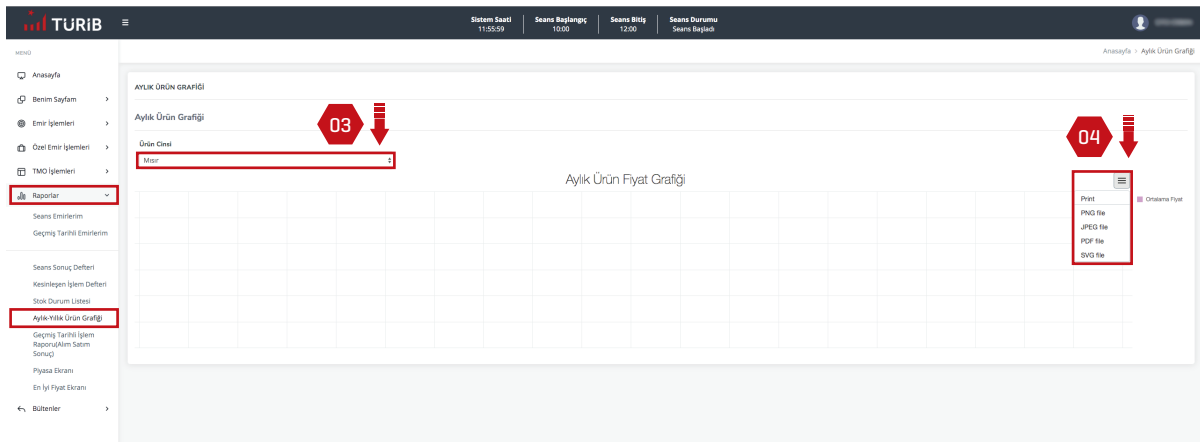
“Aylık Ürün Grafiğinde” ay bazlı takip etmek istediğiniz ürünlerin fiyat grafiklerini bulabilirsiniz.

03

Sol üstte yer alan ürün cinsi alanına tıklayarak ilgilendiğiniz ürün cinsini seçip verileri takip edebilir, arzu ederseniz sağ üstte yer alan butona tıklayarak veriyi bilgisayarınıza çeşitli formatlarda aktarabilirsiniz.

04

Sağ üstte ilgili alana tıklayarak doğrudan yazdırabilir ya da seçtiğiniz formatta indirebilirsiniz.



EN İYİ FİYAT EKRANI

05

Seans boyunca her bir ISIN'da en iyi alım ve satım emirlerini takip edebilirsiniz. Bu sayede ürününüze ait en iyi fiyatı bulabilirsiniz.

TURİB

Sistem Saati
11:57:35

Seans Başlangıç
10:00

Seans Bitiş
12:00

Seans Durumu
Seans Başladı

Anasayfa > En İyi Fiyat Ekranı

Anasayfa

Benim Sayfam

Emir İşlemleri

Özet Emir İşlemleri

TMD İşlemleri

Raporlar

Seans Emirlerim

Geçmiş Tarihli Emirlerim

Seans Sonuç Defteri

Ürün Cinsi

Ürün cinsi Seçiniz

TXKSC01812 - Mısır Mısır 2.sınıf

ALIM			SATIM		
Miktar (kg)	Fiyat	Emir Sayısı	Fiyat	Miktar (kg)	Emir Sayısı
			0,0100	1	1

TXKXK01718 - Mısır A4 Digi Mısır 1.sınıf

ALIM			SATIM		
Miktar (kg)	Fiyat	Emir Sayısı	Fiyat	Miktar (kg)	Emir Sayısı
100,000	1,0000	1			

TXKALD01811 - Mısır Mısır 1.sınıf

ALIM			SATIM		
Miktar (kg)	Fiyat	Emir Sayısı	Fiyat	Miktar (kg)	Emir Sayısı
			1,0000	1,299	1

TXKAY01812 - Mısır Mısır 1.sınıf

ALIM			SATIM		
Miktar (kg)	Fiyat	Emir Sayısı	Fiyat	Miktar (kg)	Emir Sayısı
1,300	1,1000	1			

06

Yalnızca takip ettiğiniz ürün cinsini seçerek verileri sınırlandırabilirsiniz.

TÜRİB									
Sistem Saati 11:57:55		Seans Başlangıç 10:00		Seans Bitiş 12:00		Seans Durumu Seans Başladı			
Anasayfa > En İyi Fiyat Ekranı									
Ürün Cinsi Fondak									
Raporlar									
Seans Emirlerim									
Geçmiş Tarihli Emirlerim									
Seans Sonuç Defteri									
Keciklenen İşlem Defteri									
Stok Durum Listesi									
Aylık/Yıllık Ürün Grafik									
Geçmiş Tarihli İşlem Raporları (Alım Satım Sonuç)									
Piyasa Ekranı									
En İyi Fiyat Ekranı									
Bölümler									



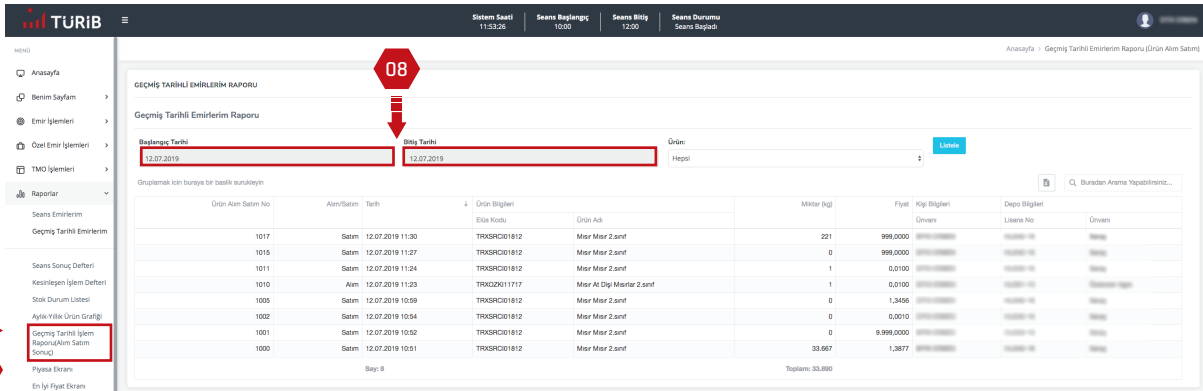
GEÇMİŞ TARİHLİ EMİRLERİM RAPORU

07

İşlem platformunda daha önceki tarihlerde ilettiğiniz emirleri istediğiniz tarih aralığında raporlayabilir ve takip edebilirsiniz.

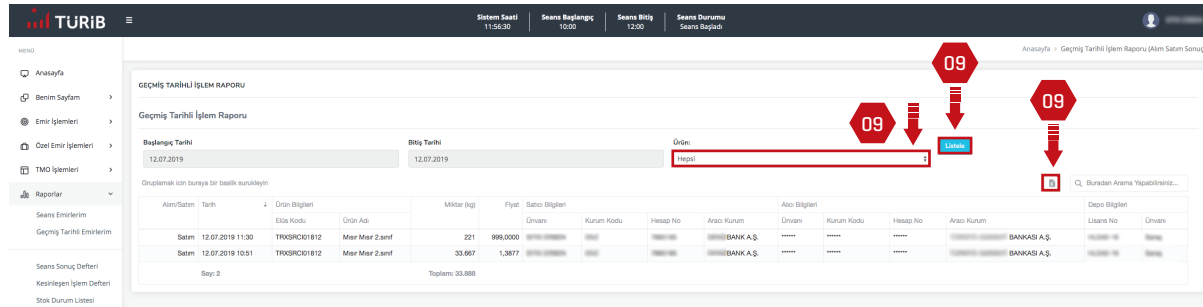
08

Başlangıç ve bitiş tarihi seçerek istediğiniz aralıkları belirleyebilirsiniz.



09

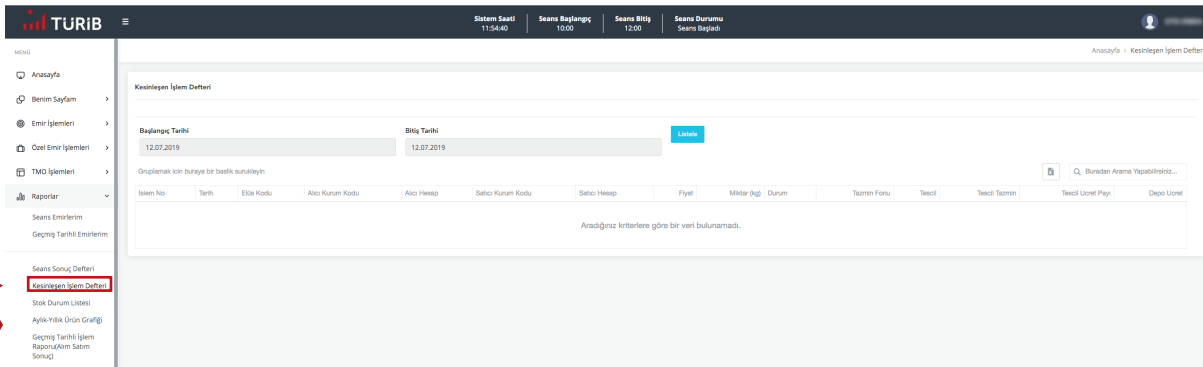
Özel bir ürün ya da hepsini seçerek listele alanına tıklayınız. Burada yer alan verileri Excel'e aktarabilirsiniz.



KESİNLEŞEN İŞLEM DEFTERİ

10

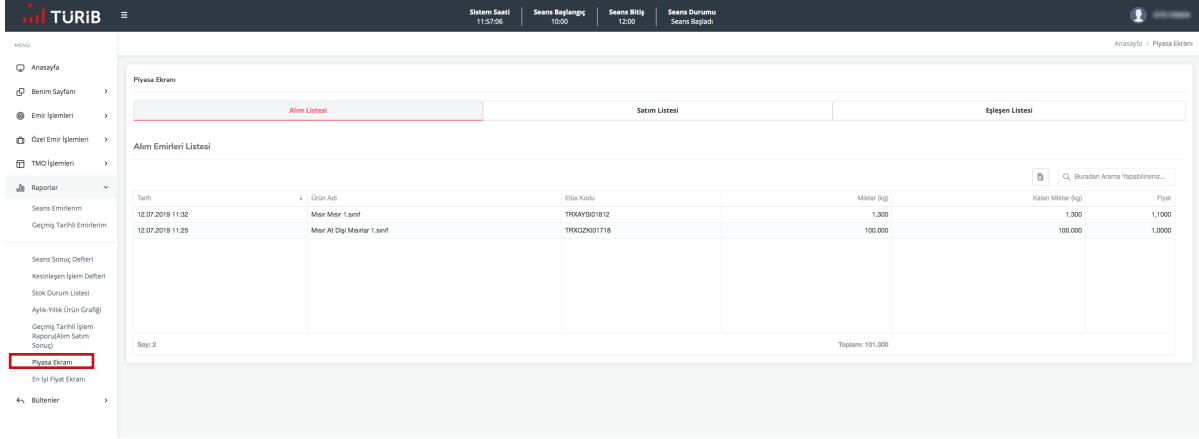
Takas süreci tamamlanan ELÜS'lere ait işlemlerin yer aldığı rapordur.



PIYASA EKRANI

11

“Piyasa Ekranına” menüden raporlar başlığından ulaşabilirsiniz.



Piyasa Ekranı

Alım Listesi

Tarih	Order Adı	Order Kodu	Miktar (kg)	Kalan Miktar (kg)	Fiyat
12.07.2019 11:32	Mısır Mısır 1. sınıf	TRKAY901912	1,300	1,300	1,100
12.07.2019 11:25	Mısır 4. Dış Mısır 1. sınıf	TRKQZK01718	100,000	100,000	1,000

Toplam: 101,300

Piyasa Ekranı Alım Listesi

12

Piyasada bulunan alım emirlerini takip edebilirsiniz.

Piyasa Ekranı Satım Listesi

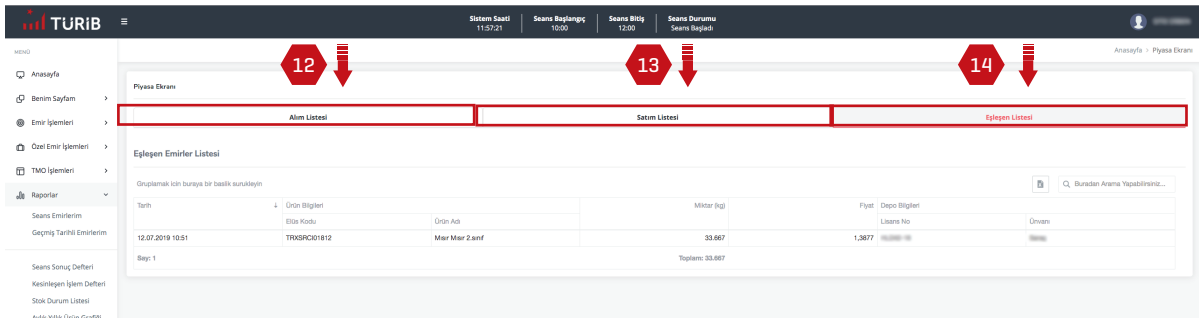
13

Piyasada bulunan satım emirlerini takip edebilirsiniz.

Piyasa Ekranı Eşleşen Listesi

14

Piyasada gerçekleşen işlemleri takip edebilirsiniz.



Piyasa Ekranı

Eşleşen Emirler Listesi

Tarih	Order Adı	Order Kodu	Miktar (kg)	Fiyat	Depo Bilgileri	Özet
12.07.2019 10:51	Mısır Mısır 2. sınıf	TRKSPC01812	33,687	1,3877		

Toplam: 33,687

SEANS EMİRLERİM

15

Size ait seans boyunca girilen tüm emirleri buradan takip edebilirsiniz.

TURİB

- Anasayfa
- Birim Sayfam
- Emir İşlemleri
- Özel Emir İşlemleri
- TMO İşlemleri
- Raporlar
 - Satın Emirlerim
 - Gecikmiş Tarihli Emirlerim
 - Satın Sonuç Defteri
 - Kesilmiş İşlem Defteri
 - Stok Durum Listesi
 - Aylık-Yıllık Ürün Grafik
 - Gecikmiş Tarihli İşlem Raporu/Alım-Satım Sonuç
 - Piyasa Ekranı
 - En İyi Fiyat Ekranı
- Bültenler

Sistem Saati 11:33:00
Seam Başlangıcı 10:00
Sonun Bitti 12:00
Sistem Durumu Seans Başladı

Arasoft'a > Emirlerim

EMİRLERİM

☐ İşlet Emirlerim Gösterdim MII?

Alım Emirleri Listesi

Order Alım Satım No	Tarih	Ürün	Ürün Adı	Etiler Kodu	Aracı Kurum	Hesap No	Miktar (kg)	İşlet Miktar (kg)	Fiyat
1010			Mar At Digi Marlar 2.sınıf	TRXQZH11717	BANK A.Ş.		1		0,0100


Sayf 1
Toplam: 1

Satın Emirleri Listesi

Order Alım Satım No	Tarih	Ürün	Ürün Adı	Etiler Kodu	Aracı Kurum	Hesap No	Miktar (kg)	İşlet Miktar (kg)	Fiyat
1000			Mar Mar 2.sınıf	TRXSPOD1812	BANK A.Ş.		33,667		1,3677
1011			Mar Mar 2.sınıf	TRXSPOD1812	BANK A.Ş.		1		0,0100

16

“İptal Emirlerim Görünsün Mü?” seçeneğini tıkladığınızda seans boyunca iptal ettiğiniz emirleri de raporlayabilirsiniz.



Sistem Saati

11:53:13

Saans Başlangıç

10:00

Saans Bitiş

12:00

Saans Durumu

Saans Başladı

Anasayfa

Berim Sayfam

Emir İşlemleri

Özel Emir İşlemleri

TMO İşlemleri

Raporlar

Saans Emirlerim

Geçmiş Tarihli Emirlerim

Saans Sonuç Defteri

Kesinleşen İşlem Defteri

Stok Durum Listesi

Ayıkla-Yıkıla Ürün Graf@

Geçmiş Tarihli İşlem Raporları(Akım Satım Satışç)

Piyasa Ekranı

En İyi Fiyat Ekranı

Bülentler

Anasayfa

Berim Sayfam

Emir İşlemleri

Özel Emir İşlemleri

TMO İşlemleri

Raporlar

Saans Emirlerim

Geçmiş Tarihli Emirlerim

Saans Sonuç Defteri

Kesinleşen İşlem Defteri

Stok Durum Listesi

Ayıkla-Yıkıla Ürün Graf@

Geçmiş Tarihli İşlem Raporları(Akım Satım Satışç)

Piyasa Ekranı

En İyi Fiyat Ekranı

Bülentler

Emirlerim

İptal Emirlerim Görselön M27

Alım Emirleri Listesi

Örden Alım Satım No

Tarih

Örden

Örden Adı

Elde Kodu

Anaas Kurum

Hesap No

Miktar (kg)

İptal Miktar (kg)

Fiyat

1010

Mısır At Diji Mısır 2. sınıf

TRX02KH1717

1

0,0100

Sayf: 1

Toplam: 1

Satım Emirleri Listesi

Örden Alım Satım No

Tarih

Örden

Örden Adı

Elde Kodu

Anaas Kurum

Hesap No

Miktar (kg)

İptal Miktar (kg)

Fiyat

1000

Mısır Mısır 2. sınıf

TRXSPC01812

33,867

1,3877

1001

Mısır Mısır 2. sınıf

TRXSPC01812

100,836

8,988,0000

1002

Mısır Mısır 2. sınıf

TRXSPC01812

0

0,0010

1005

Mısır Mısır 2. sınıf

TRXSPC01812

66,225

1,3456

1011

Mısır Mısır 2. sınıf

TRXSPC01812

1

0,0100

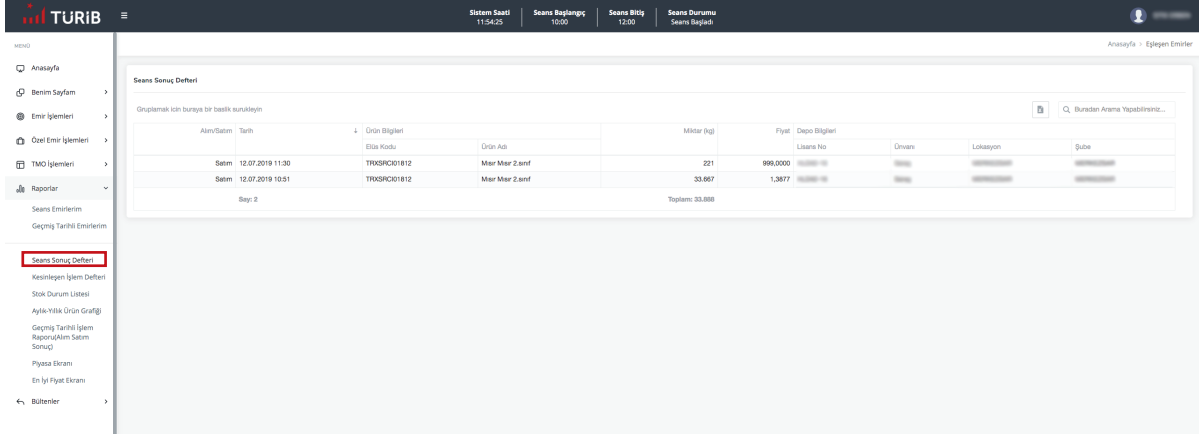
Sayf: 5

Toplam: 33,888



SEANS SONUÇ DEFTERİ

17 0 günkü seansa ait gerçekleşen işlemleri görebilirsiniz.



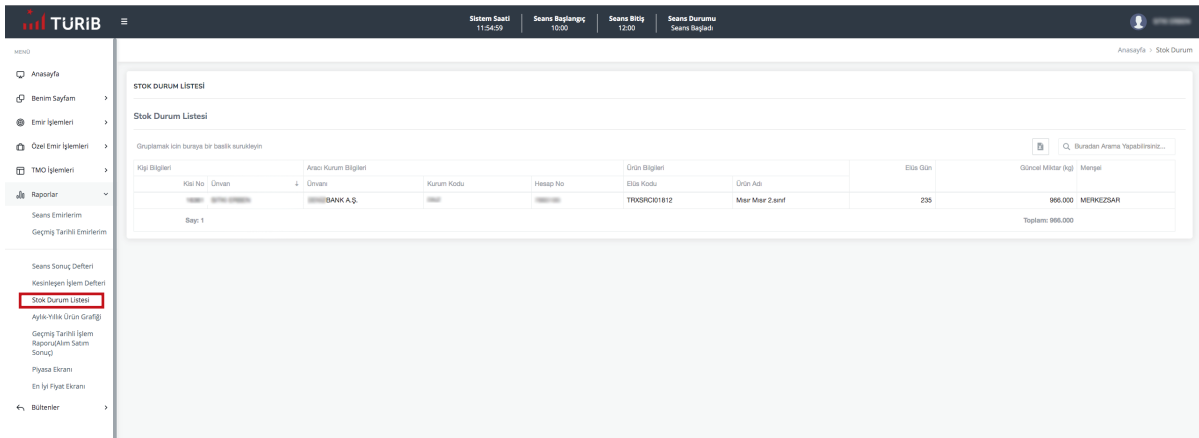
Seans Sonuç Defteri

Gruplamak için buraya bir başlık sürükleyin

Alın/Satım	Tarih	4	Örün Bilgileri	Miktar (kg)	Fiyat	Depo Bilgileri	Ölçümler	Lokasyon	Şube
Satım	12.07.2019 11:30		TRKSPCD1812	221	999.0000	18.0000	18.0000	18.0000	18.0000
Satım	12.07.2019 10:51		TRKSPCD1812	33.867	1.3877	18.0000	18.0000	18.0000	18.0000
Sayı: 2				Toplam: 33.868					

STOK DURUM LİSTESİ

18 Kendinize ait yatırım hesabında bulunan portföyünüzdeki ELÜS'leri kontrol edebilirsiniz.

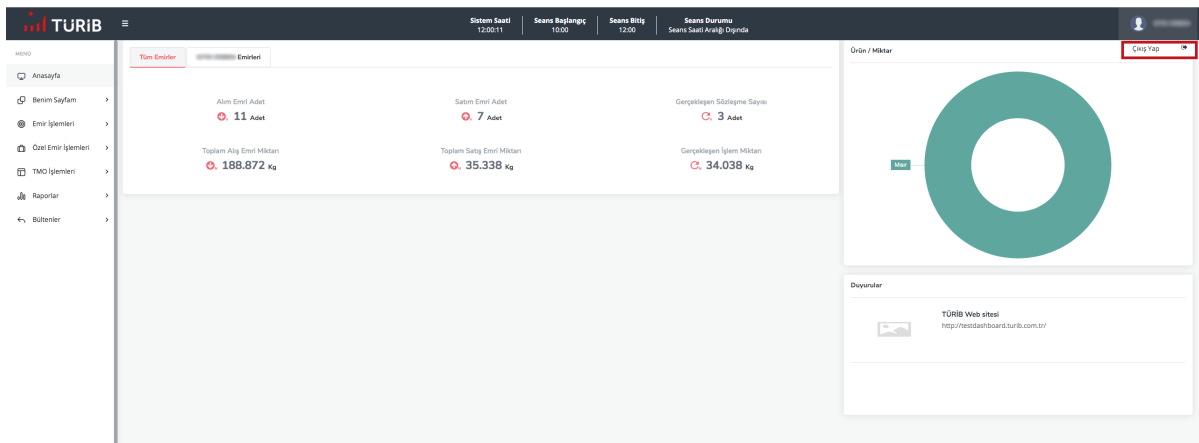


STOK DURUM LİSTESİ

Gruplamak için buraya bir başlık sürükleyin

Kişi Bilgileri	Anacı Kurum Bilgileri	Örün Bilgileri	Elas Göm	Görsel Miktar (kg)	Menge
Kişi No	Ölçümler	4	Ölçümler	Kurum Kodu	Hesap No
				TRKSPCD1812	Meer Meer 2. sınıf
Sayı: 1				235	999.0000
				Toplam: 999.0000	

19 Anasayfada isminizin üzerine tıkladığınızda açılan "Çıkış Yap" butonuna tıklayarak sistemden çıkış yapabilirsiniz.



TÜRİB

Sistem Saati: 12:00:11 | Seans Başlangıç: 10:00 | Seans Bitiş: 12:00 | Seans Durumu: Seans Saati Aralığı Dışında

Tüm Emirler | **Emirler**

Alın Emir Adet: 11 Adet | Satım Emir Adet: 7 Adet | Gerçekleşen Sıkıştırma Sayısı: 3 Adet

Toplam Alın Emir Miktarı: 188.872 kg | Toplam Satım Emir Miktarı: 35.338 kg | Gerçekleşen İşlem Miktarı: 34.038 kg

Çıkış Yap

Örün / Miktar

Donutlar

TÜRİB Web Sitesi
http://nvestdashbord.turib.com.tr/



TÜRKİYE ÜRÜN İHTİSAS BORSASI



TOBB İkiz Kuleleri C Blok Kat: 15 Dumlupınar
Bulvarı No: 252, 06530 / ANKARA

www.turib.com.tr

